

# Алгоритм создания рабочей программы по предмету с использованием Конструктора рабочих программ

# Конструктор рабочих программ

Конструктор рабочих программ - это инновационная интерактивная среда проектирования рабочих программ, предназначенная педагогам общеобразовательных школ, гимназий и лицеев. Данная среда позволяет создавать рабочие программы для всех классов, по любым предметам.

Конструктор рабочих программ обновлен в соответствии с ФООП в части шаблонов учебных программ по предметам **непосредственного применения**:

**НОО:** Русский язык, Литературное чтение, Окружающий мир

**ООО и СОО:** Русский язык, Литература, История, Обществознание, География и ОБЖ.

*Шаблоны остальных предметов будут загружены в Конструктор после утверждения новой версии ФООП.*

Обращаем внимание, что обновленная версия конструктора **требует регистрации** (логины и пароли от предыдущей версии не работают)

По всем вопросам можно обращаться на горячую линию по электронному адресу [constructor@instrao.ru](mailto:constructor@instrao.ru)



# Преимущества использования Конструктора рабочих программ для педагогов и администрации школы



# Обновление Конструкторов для составления Рабочей программы

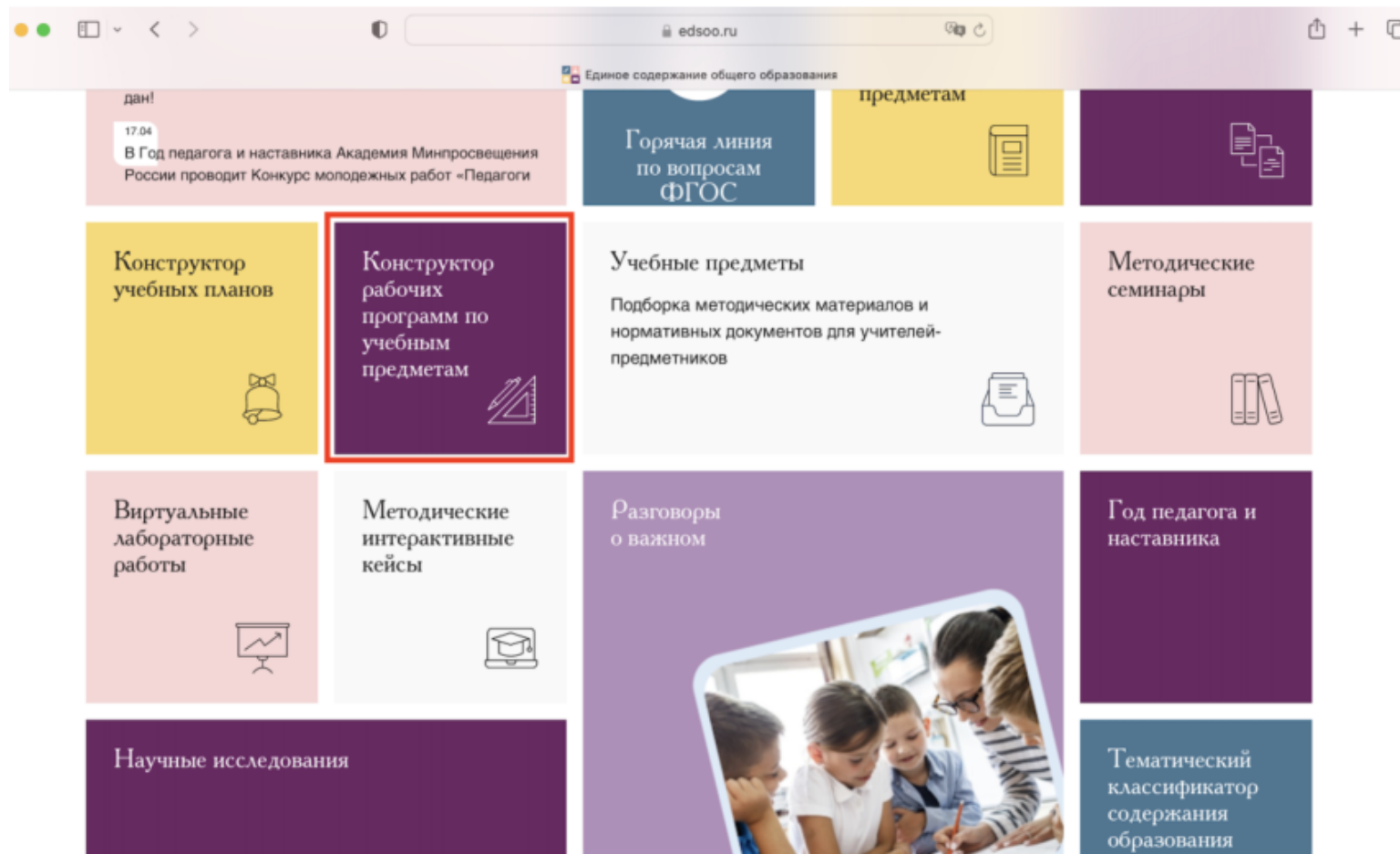
- ✓ Добавлено поурочное планирование с возможностью выгрузки в электронный журнал.
- ✓ В тематическое и поурочное планирование интегрированы ссылки на Библиотеку ЦОК Академии Минпросвещения <https://urok.apkpro.ru/>
- ✓ В разделе «Тематическое планирование» доступна возможность настроить набор отображаемых в таблице столбцов.
- ✓ Появилась возможность поменять расположение уроков местами.
- ✓ После заполнения и сохранения всех обязательных разделов Рабочей программы есть возможность редактировать количество резервных часов.

Пошаговая инструкция по работе с Конструктором:

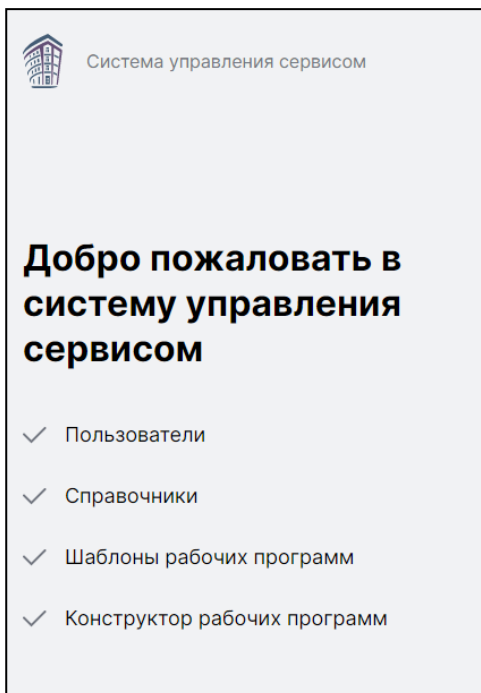
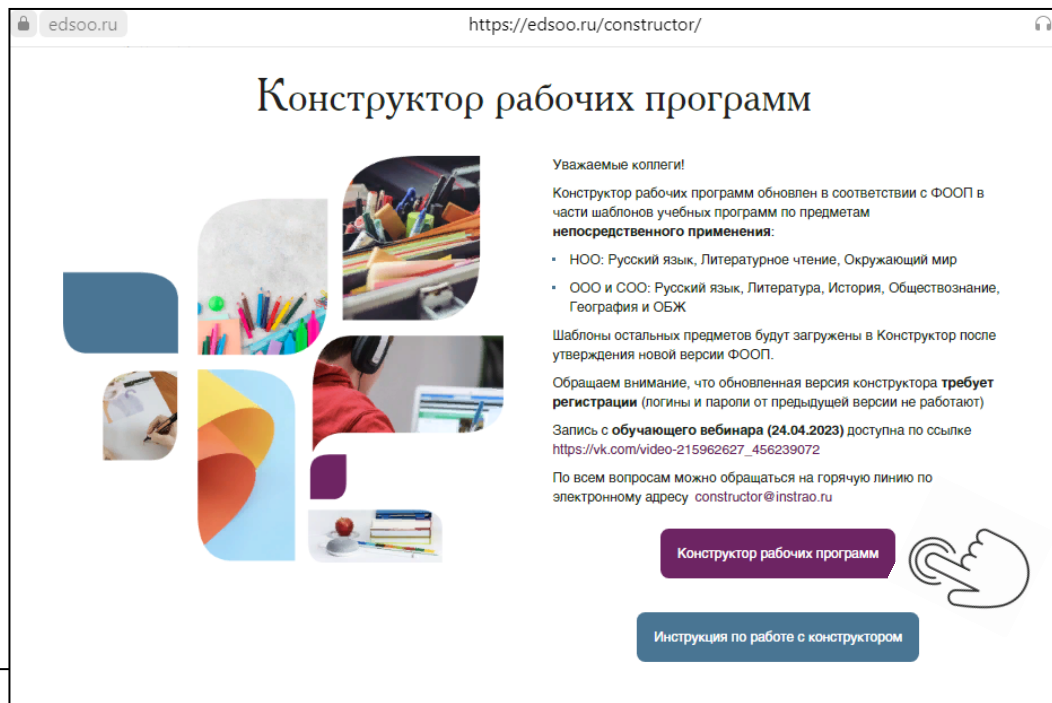


# Алгоритм создания рабочей программы по предмету с использованием Конструктора рабочих программ:

1. В адресной строке необходимо ввести адрес портала «Единое содержание общего образования» <https://edsoo.ru>
2. В открывшемся окне выбрать вкладку «Конструктор рабочих программ по учебным предметам».



3. Для использования Конструктора необходимо пройти авторизацию и зарегистрировать учетную запись в системе (даже в том случае, если вы уже зарегистрированы в предыдущей версии Конструктора). Нажать кнопку «Регистрация». Заполнить все пустые поля, необходимые для регистрации.



4. Для начала работы с Конструктором необходимо выбрать учебный предмет, для которого составляется рабочая программа.
5. Нажать на кнопку «Создать рабочую программу».

The screenshot shows a web application interface for 'edsoo.ru'. A modal window titled 'Создать программу из шаблона' (Create program from template) is open. The modal contains the following fields and options:

- Выберите уровень образования** (Select level of education): A dropdown menu with the selected option 'Основное Общее Образование (5 - 9 класс)' (Basic General Education (5 - 9 grade)).
- Выберите предмет** (Select subject): A dropdown menu with the selected option 'География' (Geography).
- Выберите шаблон\*** (Select template\*): A dropdown menu with the selected option 'География (для 5-9 классов образовательных организаций)' (Geography (for 5-9 grades of educational organizations)).
- Название рабочей программы\*** (Program name\*): A text input field containing 'Рабочая программа по географии' (Working program on geography).

At the bottom of the modal, there are two buttons: 'Создать' (Create) in blue and 'Отмена' (Cancel) in light blue. The background shows a blurred view of the application's main interface, including a sidebar with 'Главная > Рабочая программа' and a top bar with 'Система управления сервисом' and 'Приложение: edsoo.ru'.

6. Ввести необходимые данные на титульный лист программы. Для заполнения полей, выделенных цветом необходимо левой кнопкой мыши щелкнуть по данному полю. В открывшемся окне «Ввод данных» необходимо выбрать один из предложенных вариантов.

The screenshot shows the 'edsoo.ru' application interface. On the left is a sidebar with a menu. The main area displays the 'Title Page (ID: 63383)' for a Russian language program. The interface includes navigation buttons, a breadcrumb trail, and a form for entering institutional details and signatures.

**Система управления сервисом** | Приложение: edsoo.ru | 8

**Титульный лист (ID: 63383)**

Главная > Рабочие программы > Русский язык. Базовый уровень (для 5–9 классов образовательных организаций)

Опубликовать | Предпросмотр программы

Сохранить

**МИНИСТЕРСТВО ПРОСВЕЩЕНИЯ РОССИЙСКОЙ ФЕДЕРАЦИИ**

Введите наименование регионального органа исполнительной власти в сфере образования

Введите наименование учредителя

РАССМОТРЕНО	СОГЛАСОВАНО	УТВЕРЖДЕНО	Редактировать
Укажите должность	Укажите должность	Укажите должность	
_____	_____	_____	
укажите ФИО	укажите ФИО	укажите ФИО	



7. Необходимо изучить пояснительную записку, содержание программы, планируемые результаты освоения учебного предмета на уровне основного общего образования: личностные, метапредметные, предметные.

8. Необходимо изучить содержание раздела «Тематическое планирование». В выделенных цветом полях необходимо ввести свою информацию, либо выбрать предложенную информацию.

9. Каждое изменение в тематическом планировании необходимо сохранять.

Титульный лист

Пояснительная записка

Содержание

Планируемые результаты

Тематическое планирование

Поурочное планирование

Учебно-методическое обеспечение

Сохранить

ТЕМАТИЧЕСКОЕ ПЛАНИРОВАНИЕ

5 КЛАСС

№ п/п	Наименование разделов и тем программы	Количество часов			Электронные (цифровые) образовательные ресурсы
		Всего	Контрольные работы	Практические работы	
Раздел 1. История Древнего мира					
1.1	Введение	2	введите значение	введите значение	[[Библиотека ЦОК <a href="https://m.edsoo.ru/7f41393a">https://m.edsoo.ru/7f41393a</a> ]]
1.2	Первобытность	4	введите значение	введите значение	[[Библиотека ЦОК <a href="https://m.edsoo.ru/7f41393a">https://m.edsoo.ru/7f41393a</a> ]]
Итого по разделу		6			
Раздел 2. Древний Восток					
2.1	Древний Египет	7	введите значение	введите значение	[[Библиотека ЦОК <a href="https://m.edsoo.ru/7f41393a">https://m.edsoo.ru/7f41393a</a> ]]
2.2	Древние цивилизации Месопотамии	4	введите значение	введите значение	[[Библиотека ЦОК <a href="https://m.edsoo.ru/7f41393a">https://m.edsoo.ru/7f41393a</a> ]]
2.3	Восточное Средиземноморье в древности	2	введите значение	введите значение	[[Библиотека ЦОК <a href="https://m.edsoo.ru/7f41393a">https://m.edsoo.ru/7f41393a</a> ]]
2.4	Персидская держава	2	введите значение	введите значение	[[Библиотека ЦОК <a href="https://m.edsoo.ru/7f41393a">https://m.edsoo.ru/7f41393a</a> ]]
2.5	Древняя Индия	2	введите значение	введите значение	[[Библиотека ЦОК <a href="https://m.edsoo.ru/7f41393a">https://m.edsoo.ru/7f41393a</a> ]]

10. Разделы «Учебно-методическое обеспечение образовательного процесса» и «Материально-техническое обеспечение» заполняются аналогично разделу «Тематическое планирование».

11. После того, как будет введена вся недостающая информация, необходимо сохранить рабочую программу по предмету, можно создать pdf-файл.

По всем возникающим вопросам на этапе регистрации и создания рабочих программ обращаться на горячую линию: [constructor@instrao.ru](mailto:constructor@instrao.ru)

# Методическое сопровождение педагогов Кинельского округа по работе с Конструктором

Федеральные вебинары:

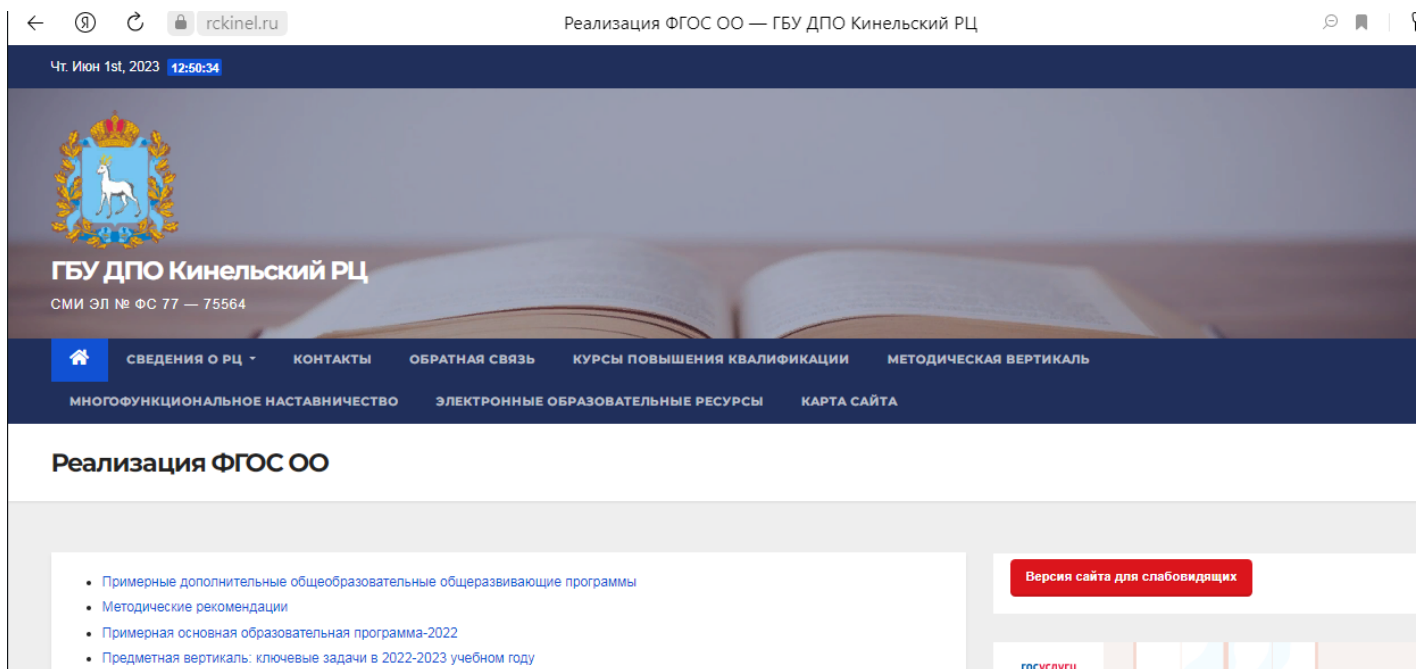
[https://vk.com/video-215962627\\_456239072](https://vk.com/video-215962627_456239072)

[https://vk.com/video-215962627\\_456239071](https://vk.com/video-215962627_456239071)

Горячая линия по всем  
возникающим вопросам:  
[constructor@instrao.ru](mailto:constructor@instrao.ru)

Окружные семинары и совещания. Методические материалы  
размещены на сайте ГБУ ДПО «Кинельский РЦ»

<https://rckinel.ru/программы-фгос-соо/>



## Управленческим командам каждой ОО :

- организовать регистрацию всех педагогов ОО в обновленном Конструкторе рабочих программ,
- довести до сведения педагогов алгоритм работы с обновленным Конструктором,
- рассмотреть на ШМО возможности применение Конструктора педагогами при проектировании рабочих программ по предметам:

НОО: Русский язык, Литературное чтение, Окружающий мир

ООО и СОО: Русский язык, Литература, История, Обществознание, География и ОБЖ.

*Проектирование рабочих программ по остальным предметам доступно только после утверждения новой версии ФООП. Вся актуальная информация – на сайте Единого содержания общего образования*

*<https://edsoo.ru/constructor/>*